

Utiliser le volet bibliothèque



Sur cette page, vous allez apprendre à ajouter des bibliothèques pour les utiliser dans la rédaction de vos pièces écrites (CCTP, DQE, etc)

Les bibliothèques présentes dans ce document sont en options d'achats, veuillez vous rapprocher d'un commercial pour plus de détails.

Le volet bibliothèque se situe à droite dans DeviSOC.

S'il n'est pas visible par défaut, il faudra aller dans la barre ruban de DeviSOC sur la rubrique **"AFFICHAGE"** puis **"Configuration"** et cocher 'Volet bibliothèque'

1 Explication des icônes principaux du volet

	Copie simple	copie la ligne sélectionné sous le chapitre ou lot de l'affaire en selection
	Copie poussante	Copie la ligne sélectionné et sa hiérarchie dans l'affaire
	réinitialiser	réinitialise les choix des descriptifs coché (uniquement dans BatiCCTP)
	Affecter	Affecte le choix des coches avec l'affaire courante

2 Identification des sources d'un article

Vous avez une vérification à faire sur un ouvrage de votre document ? Un simple clic droit sur l'ouvrage permet d'identifier son origine et d'accéder à l'ouvrage de la bibliothèque.

Une sécurité assurée sur les descriptifs de vos ouvrages car vous pourrez facilement vérifier le texte d'origine et les modifications apportées par la suite.

- Accès direct à l'ouvrage de la bibliothèque depuis le document
- Vérification du contenu et de ses mises à jour

The screenshot shows the DevISOC v5.38 software interface. The main window displays a project plan for 'Exemple Contractant Général'. The left sidebar shows a tree view of the project structure, including 'Général', 'Étude', 'Récap. étude', 'Étude vente MI', 'Récap. vente prévisionnel', 'Fiche notice', 'Lien notice MI', 'Notice descriptive MI (45.1)', 'Notice descriptive MI (OCM)', 'Récap. ouvrages non compris (OCM)', 'DOE vente', 'TCE vente', 'TCE - Étiquettes vente', 'TCE - Étiquettes croisées vente', 'Récap. vente', 'Récap options vente', 'Contrat client MI', 'Fiche mémoire', 'Fiche contrat', 'Données du terrain', 'Données du projet', 'Synthèse contrat', 'Synthèse financière', 'Récap. vente - client', 'Impression contrat construction', 'Échéancier', 'Avenants client', 'Composition de documents', 'Ouvrir le fichier textes MI', 'Consultation', 'Analyse', 'Contrats sous-traitants MI', 'Données contrats sous-traitance', 'DOE', 'Données lots étude', 'Données lots analyse', and 'Données lots suivi'.

The central area shows a 'RECAPITULATIF Avenant N°1' table with the following data:

Désignation	U	Qté	P.U HT	P.T HT
M2	74.34	41.05	3 056.14	

Below the table, there is a 'Saut de page' section with the following data:

Désignation	U	Qté	P.U HT	P.T HT
Total Avenant N°1				
Total H.T. :			3 056.14 €	
Montant du marché initial :				
Total M.T. :			215 237.06 €	

The right sidebar shows a 'Bibliothèque' (Library) section with a list of construction elements. A red arrow points from the 'Fermes courantes en sapin de pays rabotés' item in the library to the 'Fermes courantes en sapin de pays rabotés' item in the project plan.

Below the table, there is an 'ORDRE DE SERVICE pour un avenant' section with the following text:

ORDRE DE SERVICE pour un avenant
Au marché de travaux du 17 Juin 2020

Lot n°2 GROS-OEUVRE

ORDRE DE SERVICE pour Avenant N°1

Parties

Il est passé un avenant à un marché de travaux immobiliers, entre :

d'une part,

désigné dans les documents du marché sous la dénomination : le Maître D'Ouvrage.

d'autre part,

GRO-BETON
rue de l'entreprise

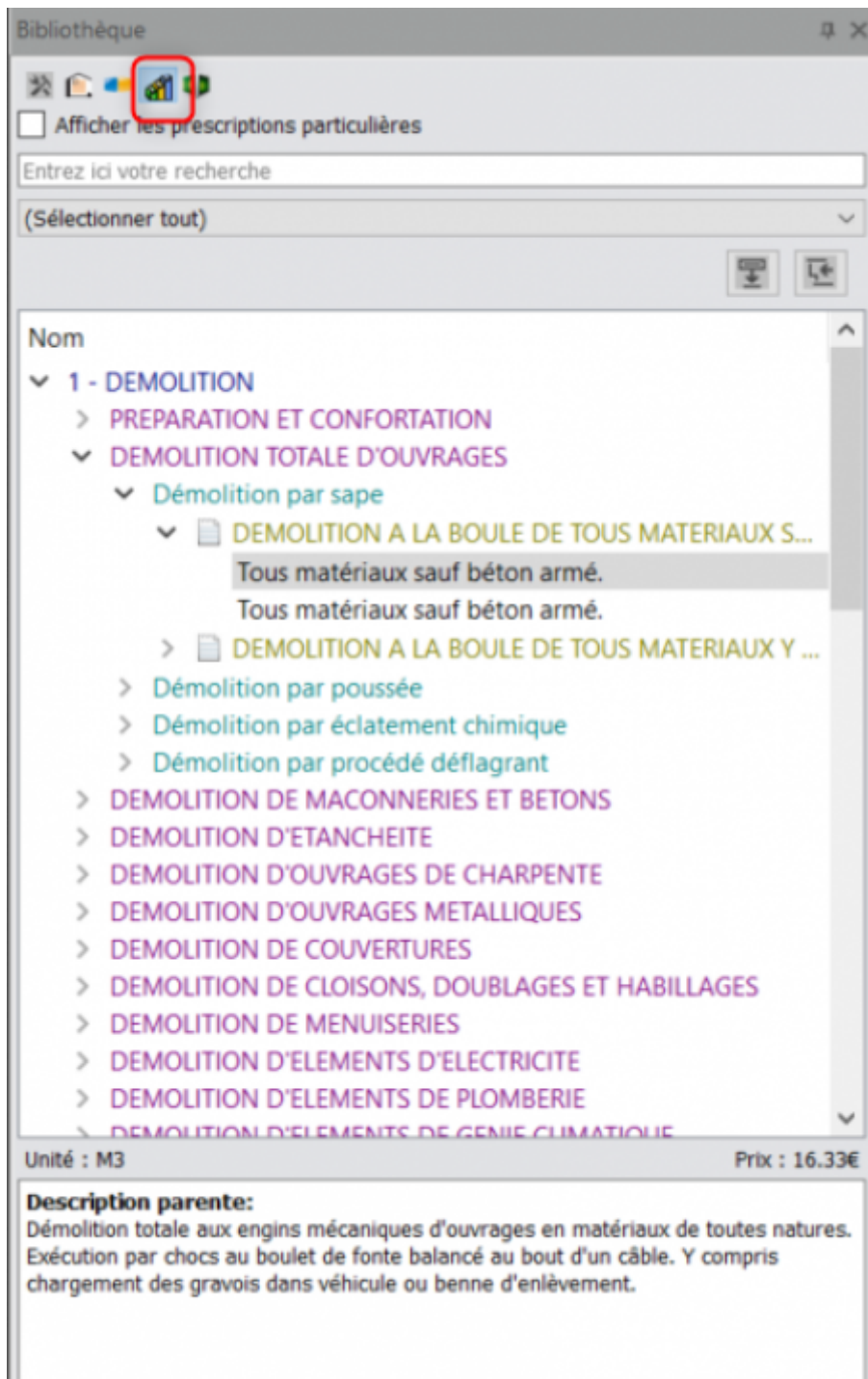
Charger EcoBANQUE



Il faudra au préalable avoir acheté la bibliothèque **EcoBANQUE**.

Une fois avoir souscrit à l'offre **EcoBANQUE** il vous suffit simplement d'ouvrir le volet bibliothèque et cliquez sur l'icône **EcoBANQUE**

Un temps de téléchargement sera nécessaire la première fois, une fois le chargement terminé vous pouvez l'utiliser librement.



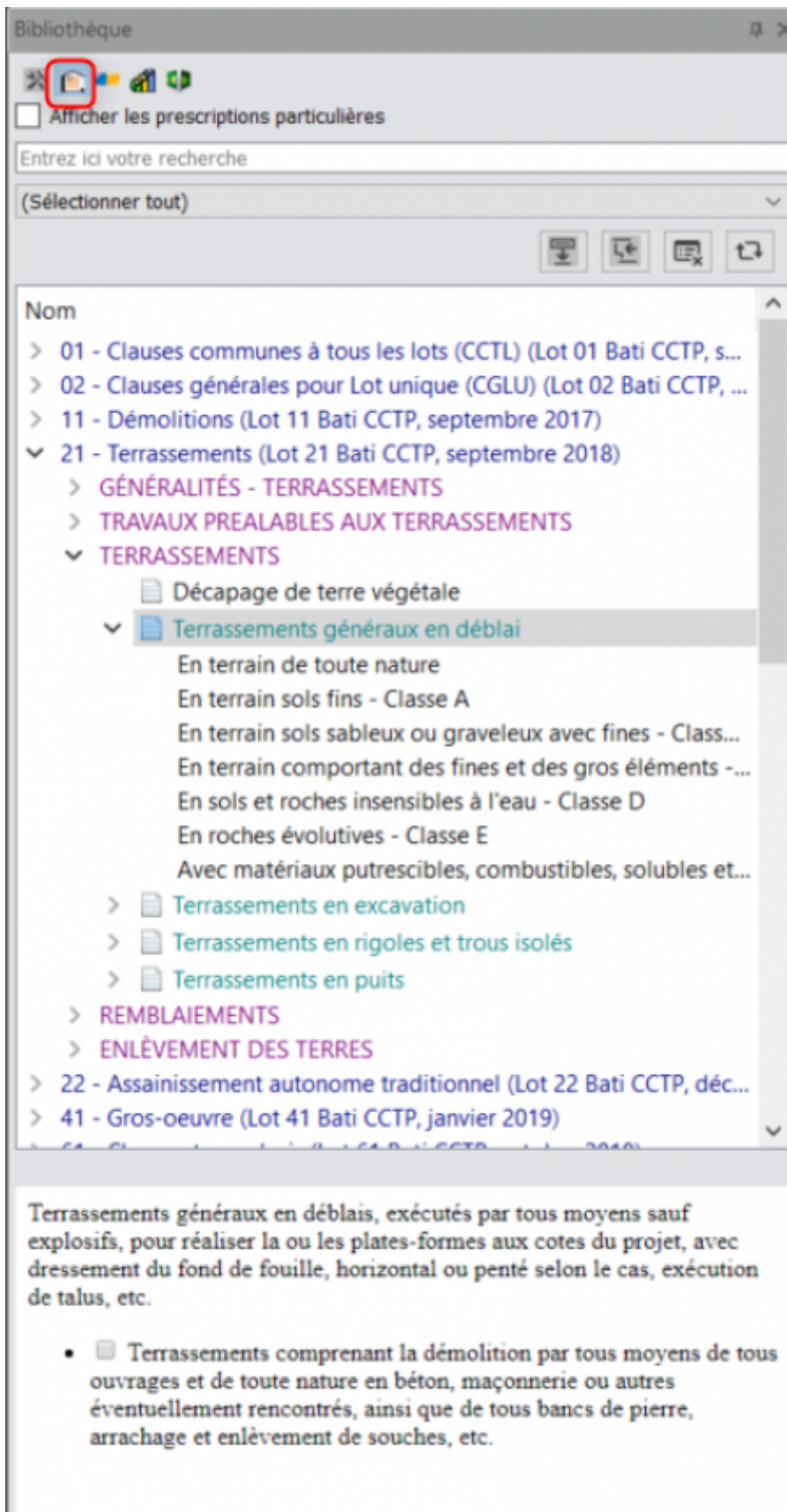
Charger Bati CCTP



Il faudra au préalable avoir acheté la bibliothèque **Bati CCTP**.

Une fois avoir souscrit à l'offre Bati CCTP il vous suffit simplement d'ouvrir le volet bibliothèque et cliquez sur l'icône **Bati CCTP**

Un temps de téléchargement sera nécessaire la première fois, une fois le chargement terminé vous pouvez l'utiliser librement.



Bibliothèque

☐ Afficher les prescriptions particulières

Entrez ici votre recherche

(Sélectionner tout)

Nom

- > 01 - Clauses communes à tous les lots (CCTL) (Lot 01 Bati CTP, s...
- > 02 - Clauses générales pour Lot unique (CGLU) (Lot 02 Bati CTP, ...
- > 11 - Démolitions (Lot 11 Bati CTP, septembre 2017)
- ▼ 21 - Terrassements (Lot 21 Bati CTP, septembre 2018)
 - > GÉNÉRALITÉS - TERRASSEMENTS
 - > TRAVAUX PREALABLES AUX TERRASSEMENTS
 - ▼ TERRASSEMENTS
 - Décapage de terre végétale
 - ▼ Terrassements généraux en déblai
 - En terrain de toute nature
 - En terrain sols fins - Classe A
 - En terrain sols sableux ou graveleux avec fines - Class...
 - En terrain comportant des fines et des gros éléments -...
 - En sols et roches insensibles à l'eau - Classe D
 - En roches évolutives - Classe E
 - Avec matériaux putrescibles, combustibles, solubles et...
 - > ■ Terrassements en excavation
 - > ■ Terrassements en rigoles et trous isolés
 - > ■ Terrassements en puits
 - > REMBLAIEMENTS
 - > ENLÈVEMENT DES TERRES
- > 22 - Assainissement autonome traditionnel (Lot 22 Bati CTP, déc...
- > 41 - Gros-oeuvre (Lot 41 Bati CTP, janvier 2019)

Terrassements généraux en déblais, exécutés par tous moyens sauf explosifs, pour réaliser la ou les plates-formes aux cotes du projet, avec dressement du fond de fouille, horizontal ou penté selon le cas, exécution de talus, etc.

- ☐ Terrassements comprenant la démolition par tous moyens de tous ouvrages et de toute nature en béton, maçonnerie ou autres éventuellement rencontrés, ainsi que de tous bancs de pierre, arrachage et enlèvement de souches, etc.

Bati CTP est un service du CSTB qui met à disposition un outil qui génère des CCTP complets, en toute simplicité, à partir d'une Bibliothèque de clauses préétablies, pour des travaux neufs et de rénovation.

Cette bibliothèque garantit :

Un accès immédiat à des informations structurées de clauses et de descriptifs fiables et précis, préétablis par le CSTB et rédigés par des spécialistes.

Plusieurs modèles de grande qualité à reprendre ou à adapter facilement pour l'opération traitée.

Clairs et précis, ces modèles édités par le CSTB sont conformes au référentiel technique et réglementaire en vigueur.

Sécurisez vos projets en utilisant un outil conçu par un acteur reconnu et fiable, le CSTB.

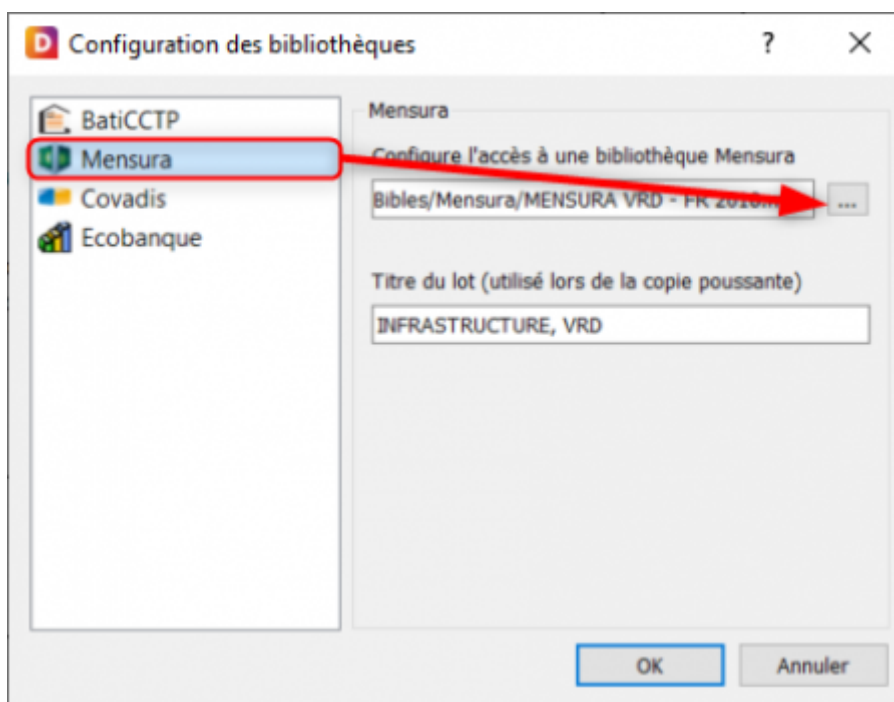
Définir Mensura



Il faudra au préalable avoir extrait votre fichier bible de Géomensura avec l'extension **.mba**

Ouvrez le volet bibliothèque et cliquez sur l'icône des **paramètres** le premier icône,

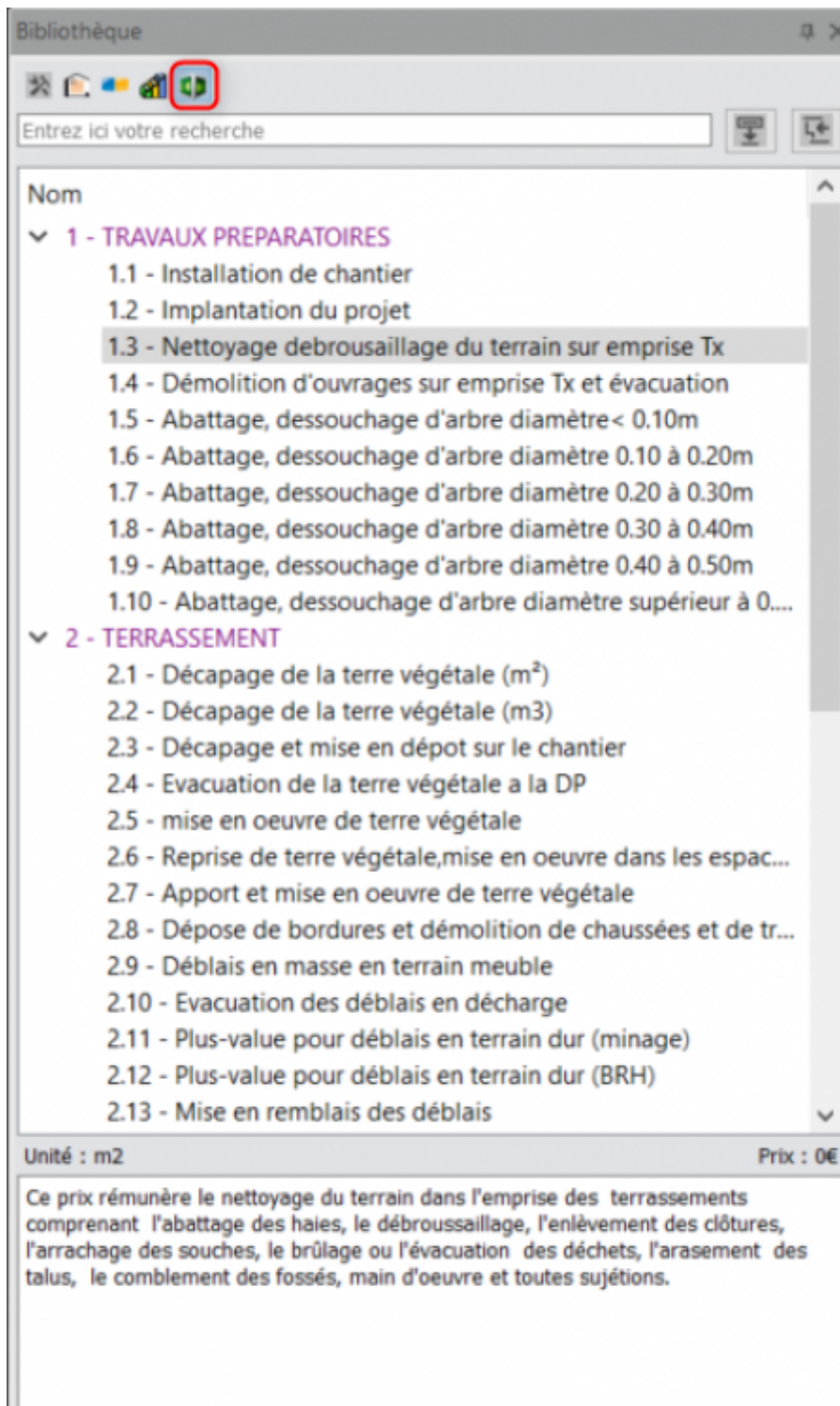
Cliquez ensuite sur la ligne Mensura,



Puis cliquez sur ...

Puis chargez votre fichier **Mensura.mba**

Fermez ensuite la fenêtre des paramètres et cliquez sur l'icône **Mensura**



En savoir plus sur Mensura ? [Cliquez ici](#)

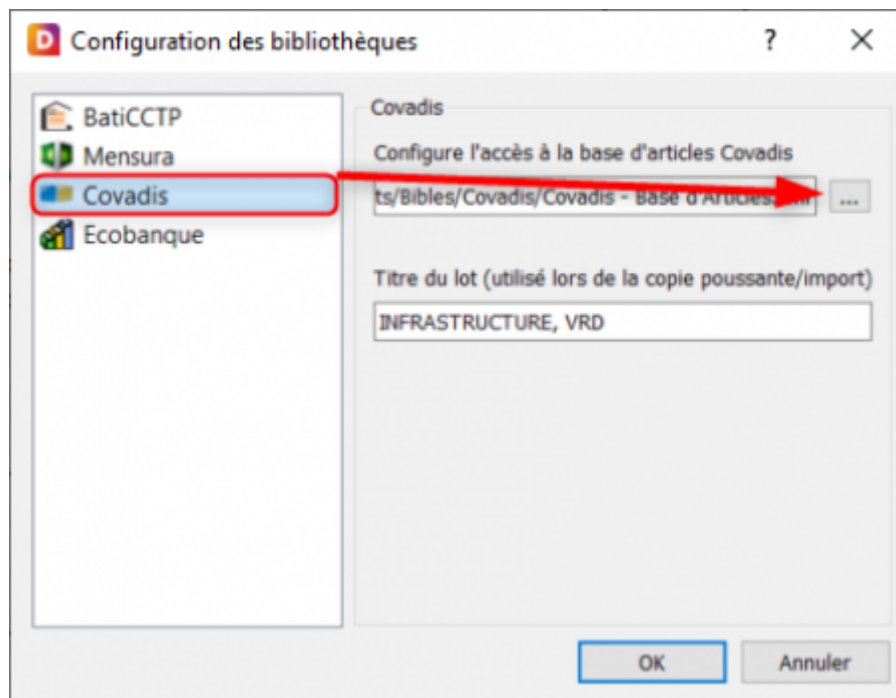
Définir Covadis



Il faudra au préalable avoir extrait votre fichier bible de Covadis avec l'extension **.xml**

Ouvrez le volet bibliothèque et cliquez sur l'icône des **paramètres**,

Cliquez sur la ligne Covadis,



Cliquez sur ...

Puis chargez votre fichier **Covadis.xml**

Fermez ensuite la fenêtre des paramètres et cliquez sur l'icône **Covadis**

Bibliothèque

Entrez ici votre recherche

Nom

- ▼ 1 - Travaux préparatoires
 - 1.6 - Dépose de réseaux
 - 1.2 - Démolition de bâtiments
 - 1.4 - Démolition de chaussée
 - 1.7 - Débroussaillage du TN
 - 1.11 - Décapage terre végétale
 - 1.1 - Installation du chantier
 - 1.10 - Arrachage d'arbres
- > 2 - Terrassement
- > 3 - Voirie
- > 4 - Ouvrage D'art
- > 5 - Réseau Eaux Usées
- > 6 - Réseau Eaux Pluviales
- > 7 - Réseau AEP
- > 8 - Réseau Télécom
- > 9 - Réseau Electricité
- > 11 - Eclairage public
- > 12 - Mobilier urbain
- > 13 - Espaces verts
- > 14 - Signalisation
- > 10 - Réseau GAZ

Nom : Démolition de chaussée

Rabotage de la chaussée

Famille : Travaux préparatoires

Unités : m2

Prix d'achat : 0

Prix de vente : 7.62

Réf. compta. :



En savoir plus sur Covadis ? [Cliquez ici](#)

From:

<http://doc.socinformatique.fr/> - **Aide en ligne SOC INFORMATIQUE**

Permanent link:

<http://doc.socinformatique.fr/doku.php?id=devisoc:bibliotheque:start>

Last update: **2020/06/29 08:05**

